

DESCARGA, INSTALACIÓN Y ACTIVACIÓN DE MICROSOFT OFFICE 365

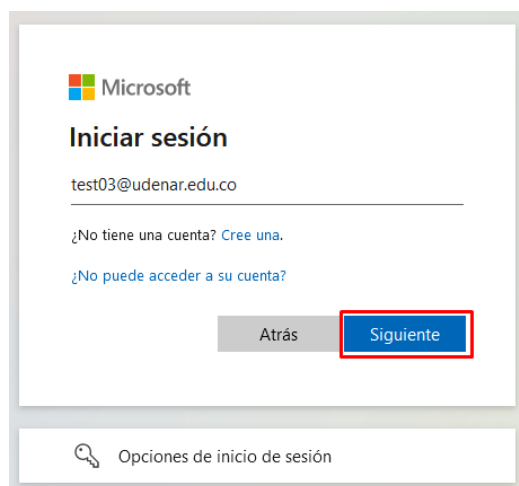
Estimado usuario:

Si usted es **Estudiante activo** y cuenta con correo electrónico institucional, puede hacer uso de todas **aplicaciones de Microsoft Office 365 (Word, Excel, PowerPoint, Teams, Outlook y más)** de forma gratuita y debidamente licenciadas. Para activar su licencia proceda a realizar los siguientes pasos.

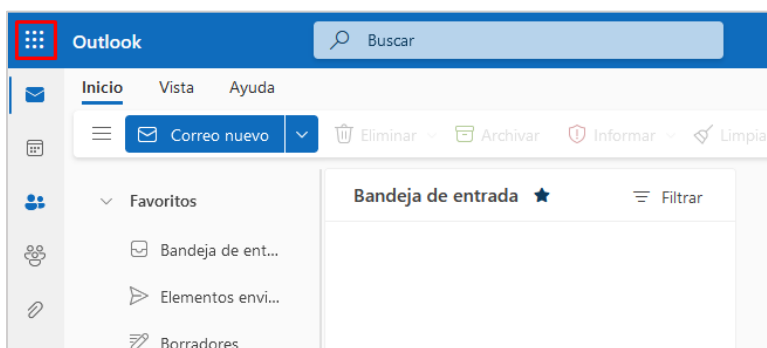
Si usted es **Docente activo** hacer la solicitud de activación **aplicaciones de Microsoft Office 365** en la oficina de Administración de Sistemas.

Recomendación: Antes de instalar Office 365, verificar haber desinstalado de tu dispositivo otras versiones de Microsoft Office.


1. **Iniciar Sesión** con su correo institucional en su navegador web.



2. Una vez iniciado sesión, ubicarse en la parte superior izquierda y hacer clic en el **icono de puntos** que se encuentra junto a la palabra **Outlook**.

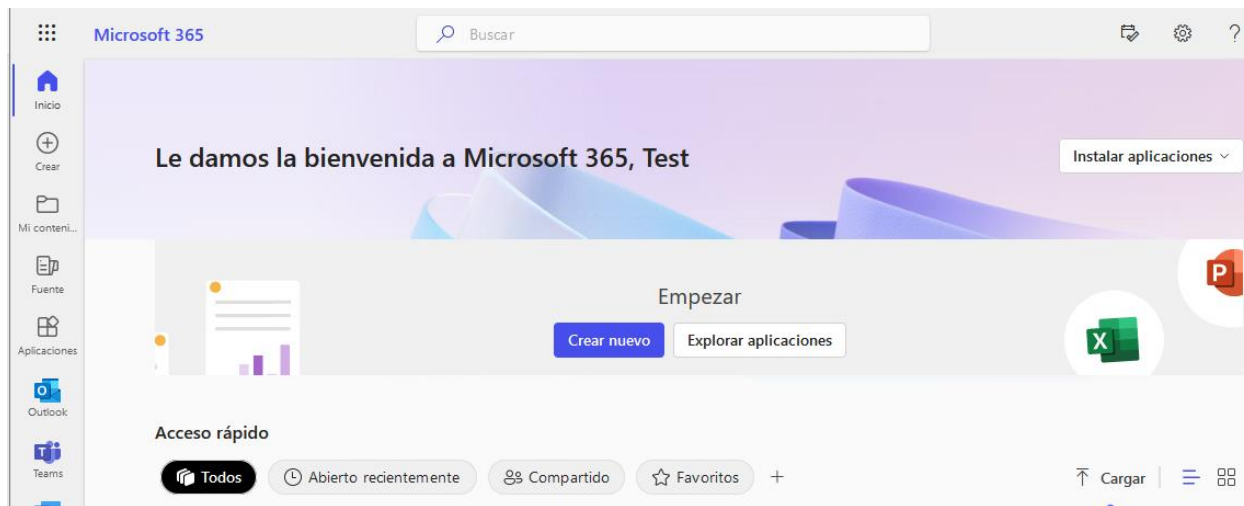


3. En el menú de aplicaciones desplegado hacer clic en **Microsoft 365**, para redireccionar al portal de **Microsoft 365**.



También puede ingresar el siguiente enlace (URL) en el navegador web.

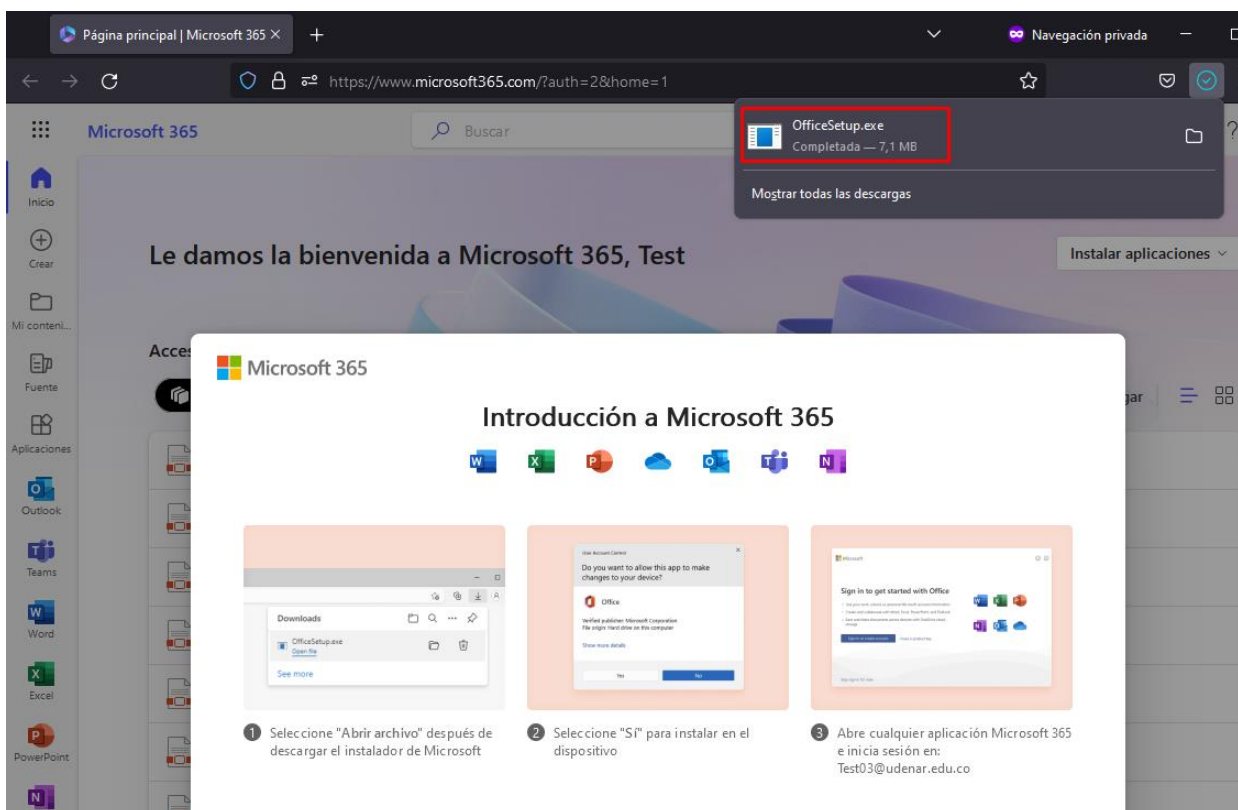
Enlace: <https://www.microsoft365.com>



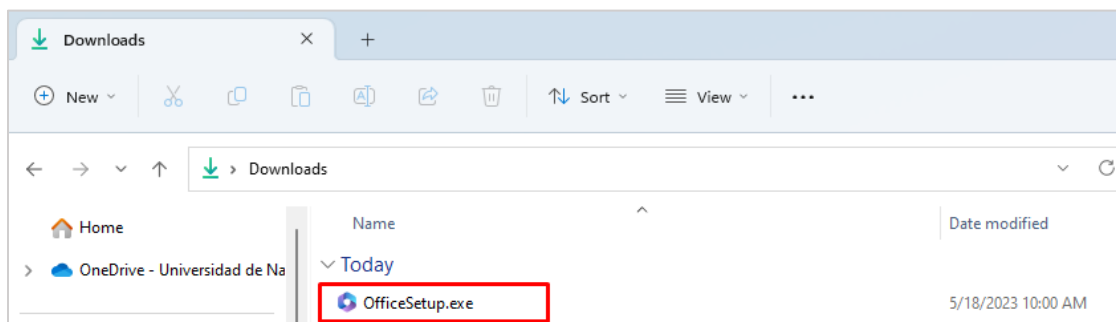
- En el portal desplegar las opciones de **Instalar aplicaciones** y hacer clic en **Aplicaciones de Microsoft 365** para descargar el instalador.



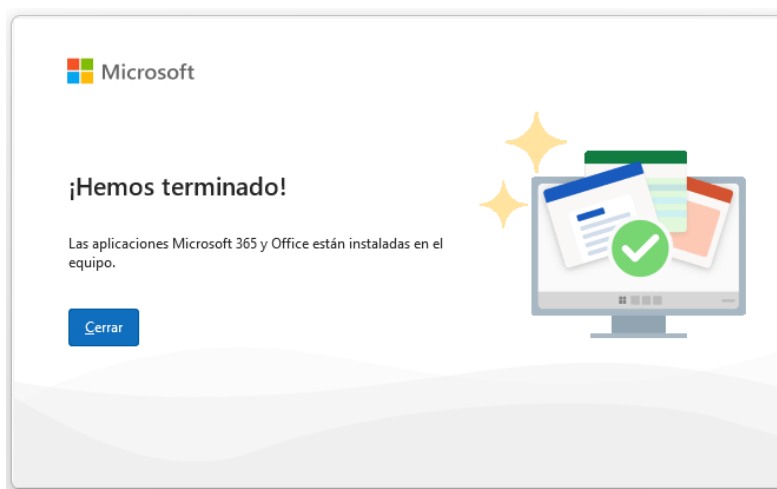
- Ejecutar el instalador Microsoft haciendo clic en el archivo ejecutable **OfficeSetup.exe** para **iniciar la instalación** del paquete de escritorio de Office 365.




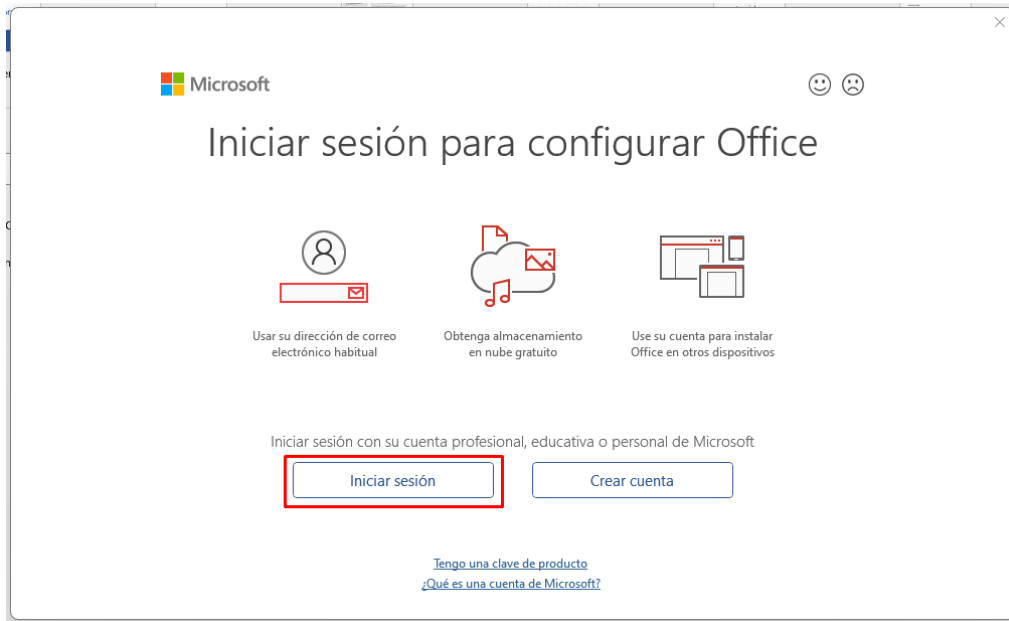
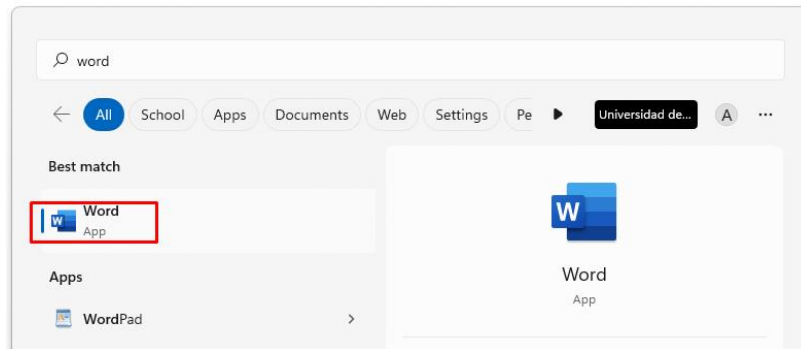
También puede dirigirse a la carpeta de descargas y ejecutar el instalador **OfficeSetup.exe** para iniciar la instalación.



6. En la ventana emergente hacer clic en **SI** para iniciar la instalación y espere que Microsoft 365 descargue e instale las aplicaciones.



7. Siguiendo paso ejecutar cualquier aplicación **Microsoft 365** e inicie sesión con su correo institucional.



8. Para finalizar la activación del paquete de Office 365 hacer clic en **OK** y puedes empezar a disfrutar de las aplicaciones de Microsoft de forma gratuita y licenciadas.

